

USB ヘッドセット

TSH70UK





本製品をお買い上げいただきましてありがとうございます。 本書をよくお読みになり、正しくご使用ください。

なお本書は大切に保管し、いつでも参照できるようにしてください。

各部の名称

[ヘッドセット本体] ヘッドバンド アジャスター部 アジャスター部 イヤーパッド マイク (ウインドフィルター付き) フレキシブルアーム [ボリュームコントローラー] 通電表示LED(青) スピーカー 音量ボタン(+) 点灯または点滅 [USB-A コネクタ] ミュートボタン ÷ K S ₿ ÷ マイク イクミュートLED(赤) ミュートボタン 音量ボタン(-) ミュート時:点灯

安全上のご注意

ここに記した注意事項は、製品を安全に正しくお使いいただき、あなたや他の人々への危害や損害を 未然に防止するためのものです。いずれも安全に関する重要な内容ですので、必ずお守りください。

▲ 警告	人が死亡または重傷を負う可能性が想定される内容。	
被害事象:異常夠	٤熱・火災・感電・事故・誤飲・破裂・ケガ・熱傷など。	

●分解・改造をしない

- ●製品に金属などを挿し込まない、接続端子を金属などでショートさせない。
- ●運転中や周囲の音が聞こえないと危険な場所で使用しない。
- ●指定の機器以外に接続しない。
- ●睡眠中は使用しない。
- ●乳幼児・小児の手の届く場所で使用・保管しない。 ●ケーブルを巻きつけたり、ケーブルを引っ張って取りはずさない。無理な力を加えない。
- ●シュレッダーなど、巻き込みの可能性のある場所では使用しない。
- ●火中に投入しない。電子レンジ、オーブンなどで加熱しない。
- ●投げたり、落としたり、衝撃を与えない。引っ張ったり、無理な力を加えない。

● 注意 →	人が軽傷および物的損害を負う可能性が想定される内容。
----------	----------------------------

被害事象:出力出ず・反応せず・断線・腐食・破損・故障・ケガなど。

- ●使用時に音量を上げすぎない。耳を刺激するような大音量で長時間使用しない。
- ●湿気やホコリがある場所、高温になりやすい車内など、直射日光の当たる場所に保管しない。
- ●端子電極部に水分を付着させたり、結露した状態で使用しない。
- ●使用前に接続部を確認し、ホコリなどの付着や接続部の変形・破損したものは使用しない。
- ●使用時に接続部を確認してまっすぐ接続し、無理な力を加えて接続しない。
- ●使用しない場合、接続箇所をはずし、安全な場所に保管する。接続したまま放置しない。
- パッドなど直接耳・肌に触れる部分に異常を感じた場合、直ちに使用を中止し医師の診察を受ける。
- ●5℃から35℃の屋内環境で使用する。それ以外の環境では使用しない。 ●0℃から40℃の屋内環境下で保管する。それ以外の環境では保管しない。

● 使用上のご注意

●本製品を装着の際、必要以上に広げないでください。ヘッドバンドが折れる原因になります。

■マイク部

- ●冬場など乾燥した場所でご使用の際、静電気により耳に刺激を感じる場合があります。
- ●本製品が汚れた場合や、皮脂や汗が付着した場合は、乾いた布でふきとってください。シンナー、ベンジン、アルコールなどでふかないでください。本製品を傷める原因になります。
- ●イヤーパッドやマイクのスポンジ部分は、通常の使用や保管の状態でも、経年変化で劣化する場合があります。また、 引っ張ったり、尖ったもので触れないでください。破れる原因になります。 ●マイクやフレキシブルアームは、ねじったり、無理な力を加えないでください。破損や断線の恐れがあります。

主な仕様

●入力感度:-40dB(1kHz時)

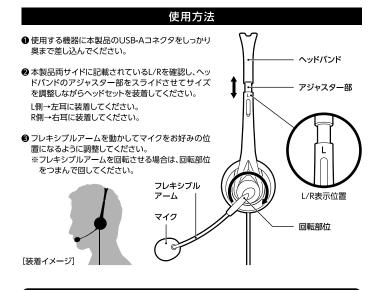
●形式:エレクトレットコンデンサー型

■ヘッドホン部

- 形式:ダイナミック型
 ドライバーユニット: ット:**φ**30mm
- ●定格入力:20mW
- インピーダンス:32Ω(1kHz時)
 ・出力音圧レベル:105dB(1kHz時)
- 再生周波数帯域: 20Hz~20kHz
- ■コネクタ:USB-A コネクタ ■重量:約60g(ケーブル含まず) ■ケーブル長:約2.0m

■ケーブル:OFCリッツ線

※仕様および外観は、性能改良のため予告なく変更することがあります。



ボリュームコントローラー操作

※接続機器側の仕様により下記機能が使えない場合や、他の機能が働く場合があります。

(音量調整

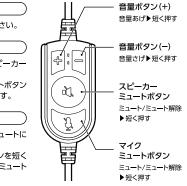
音量ボタン(+)(-)を短く押して調整してください。

(スピーカーミュート(消音)

- スピーカーミュートボタンを短く押すと、スピーカ・ ミュートになります。
- 再度、スピーカーミュート時にスピーカーミュートボタン を短く押すとスピーカーミュートが解除されます。

(マイクミュート(消音)

マイクミュートボタンを短く押すと、マイクミュートに なります。(マイクミュートLED:点灯) 再度、マイクミュート時にマイクミュートボタンを短く 押すとマイクミュートが解除されます。(マイクミュ-LED:消灯)




パソコンの設定

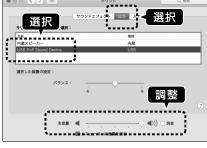
※ご使用になるアプリケーションによっては、アプリケーション側での設定が必要な場合があります。



2 設定画面から[システム]を選択してください。





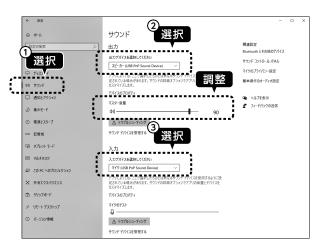


日 サウンド画面から

[USB PnP Sound Device]を選択してください。

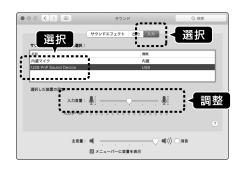
(1) [サウンド]を選択し、サウンド画面を開いてください。

- ② 出力デバイスとして[スピーカー(USB PnP Sound Device)]を選択してください。 ※既に[スピーカー(USB PnP Sound Device)]が選択されている場合もあります。 ※マスター音量が0(無音)や大音量になっていないかを確認し、音量を調整してください。
- ③ 入力デバイスとして[マイク(USB PnP Sound Device)]を選択してください。 ※既に[マイク(USB PnP Sound Device)]が選択されている場合もあります。





[入力]を選択し、[USB PnP Sound Device]を選択してください。 ※既に[USB PnP Sound Device]が選択されている場合もあります。 ※入力音量を調整してください。



保証規定

保証期間/お買い上げ日より6ヶ月

必ず、お買い上げ店舗のレシートをパッケージ、本保証規定書(取扱説明書)と一緒に保管してください。万-修理の際は、現品とパッケージ、本保証規定書(取扱説明書)と販売店のレシートを添え、パッケージ記載の当社 住所までお送りください。なお、修理後の保証期間の延長はいたしません。

- 住所までお送りください。なお、修理後の保証期間の延; ・ (保証期間内に、パッケージ、および本気証規定書(取扱説明書)) 部層の注意事項をお守りいただいたこしい使用状況で、万一 故障した場合には本製品をお預かり後、無償で修理、または交 減します。また、本製品の不見合に関連し生じた。本製品以外 の損害・費用・データ損失に関しましては、一切の保証をしたしかねます。 米次の場合は保証3条外となります。 1) 本製品(修理3条品)とパック・ジ、本保証規定置(取扱調 明書) およびしシートの提示がおこなわれない場合。 2) 安全上の警告:注意に記載した事項をお守りいただいてな い場合。4) 地震、火災、落當、一見風水で近番人した場合。 3) 個人売買や正規販売店以外で、ご覧入した場合。 4) 地震、火災、落當、一見風水での文書が入た場合。 5) ご購入後、落下や面撃などの事象が発生した場合。 6) 本製品使用後の健康被害の場合。

製造·販売元 多摩電子工業株式会社

- 長はいたしません。 フ本製品や付属品を粉子、破損した場合。 多ずや。破損、繋物・水分付着による腐食・ショート等の動作不 肉はな超対象外とさせていただきます。また、ケーブルの筋線 についても保証対象外とさせていただきます。。 本製品のご使用が事故や法令違反の原因になりましても、一 切の確循はいたしかなます。 予満かりした製品が、保証対象外と認められる場合、修理費 用等、実費負担をご請求させていただく場合がございます。 あらかじめご了承ください。 本教語書は日本国内のみ有効です (This warranty is valid only in Japan), ご返送時にご記入いただしたお客様の個人情報は、商品の修 理に関するご連絡、修理・交換の対応以外の目的に使用修 しません。なお、上記利用目のの実施に必要な秘囲で、業務委 託先に預託する場合がありますのでご了承ください。

本社 〒215-0033 神奈川県川崎市麻牛区栗木2-6-18 https://tamadenco.co.jp お客様商品問い合わせ **TEL.044-543-8884** 受付時間 AM10:00~PM6:00(土・日・祝を除く)